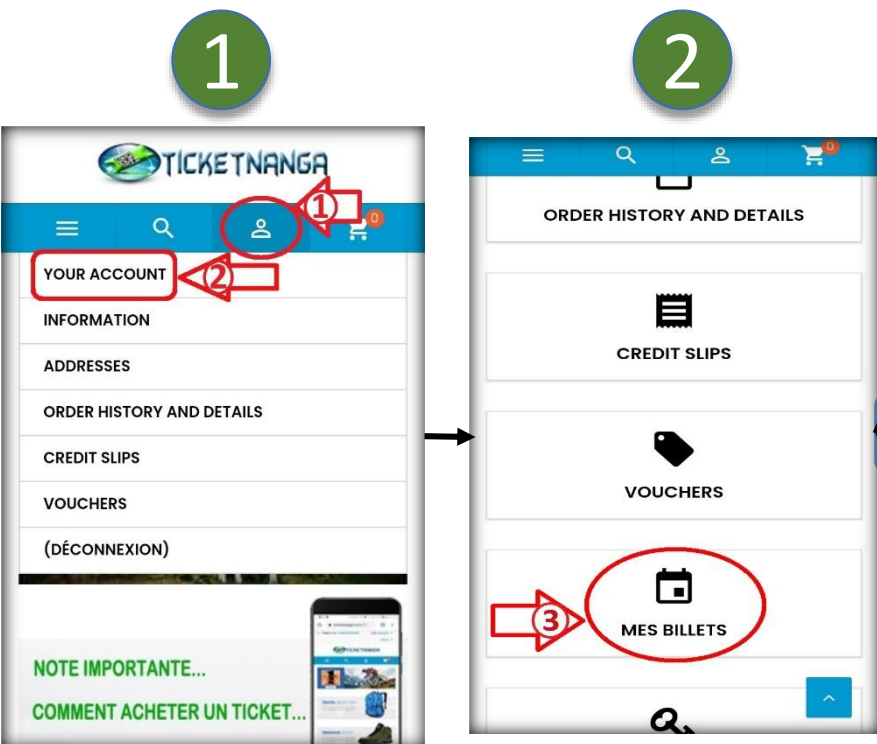


# COMMENT RECUPERER SON TICKET

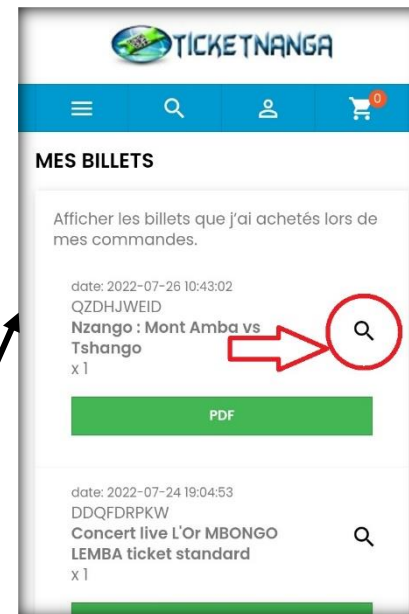
Après avoir effectué le paiement, [www.ticketnanga.com](http://www.ticketnanga.com) vous propose deux types de ticket à votre choix : M-Ticket ou E-ticket. Dans ces deux modèles, chaque ticket contient notamment un code QR téléchargeable. Gardez bien ce ticket car il sera scanné à l'entrée du lieu de l'événement afin de valider votre accès. Ce ticket est personnel et est valable une seule fois au scanner.

Le Choix du M-Ticket : le ticket reste au téléphone mais non imprimable

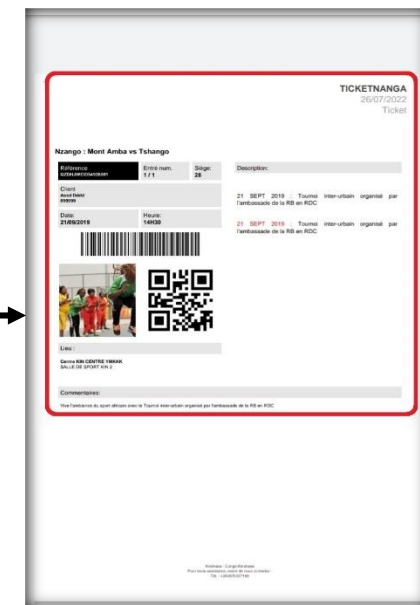
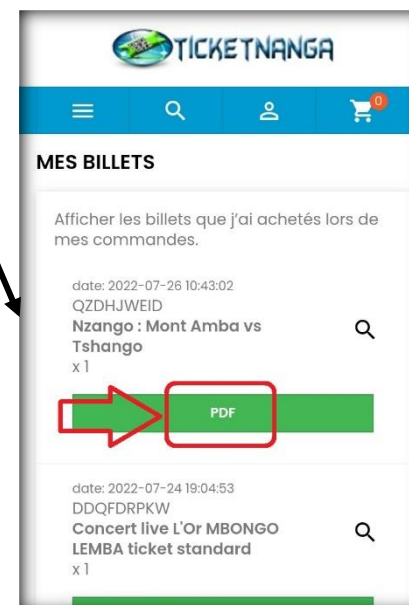


Une fois dans Mes BILLETS, on a deux possibilités pour télécharger son Ticket

soit



Le Choix du E-Ticket : le ticket est en PDF téléchargeable et imprimable



Il est conseillé de télécharger votre ticket bien avant ou de faire déjà sa capture d'écran car cela permettra de le retrouver directement au téléphone même au moment où vous n'êtes pas connecté à l'internet.